

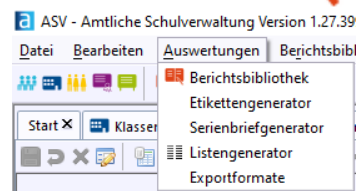
BERICHTE

Jede Art von Druckausgabe basiert in ASV auf Berichten (genauer: Berichtsschablonen). Dies trifft auf die einfache Klassenliste ebenso zu wie auf Fehlerlisten, Zeugnisse oder den Matrixausdruck.

Berichtsschablonen werden einerseits zentral zur Verfügung gestellt.

Um eigene Listen zu erstellen, sollte man nicht eigene Berichte erstellen, sondern folgende Werkzeuge verwenden:

- Etikettengenerator
- Serienbriefgenerator
- Listengenerator



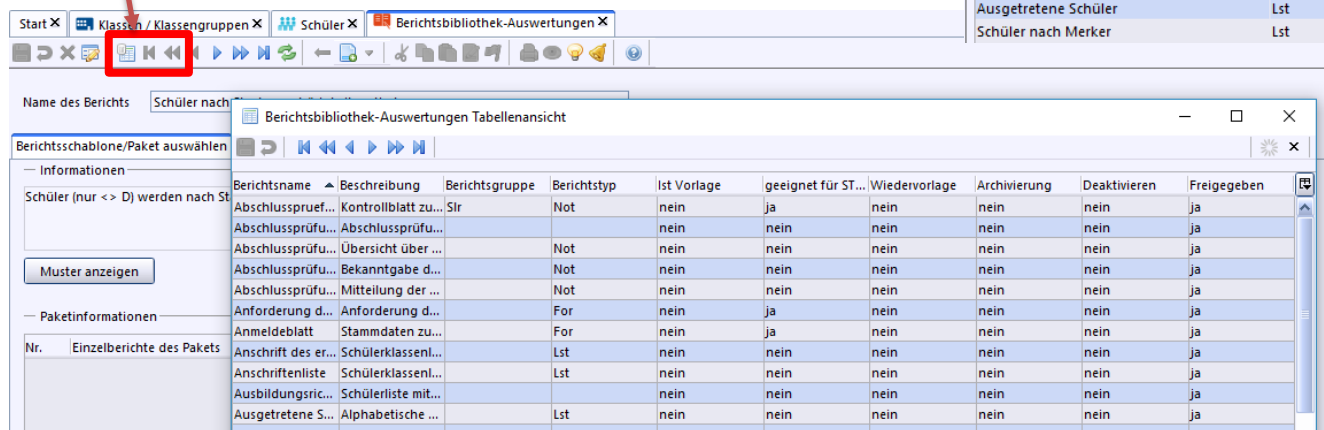
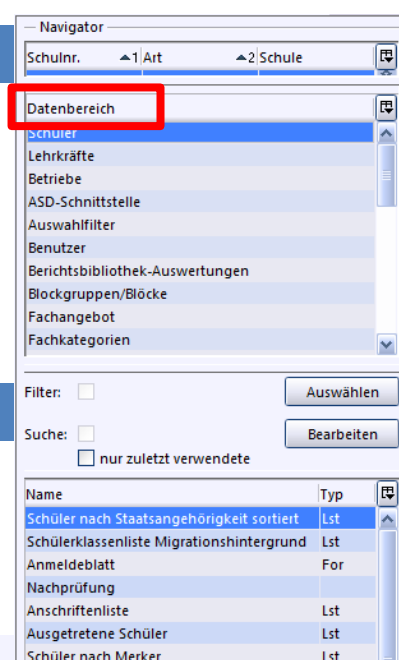
1 AUSGABE VON BERICHTEN

Für die Ausgabe stehen dabei je nach Berichtsschablone verschiedene Ausgabeeinheiten zur Verfügung:

- Vorschau am Bildschirm
- Ausgabe auf dem Drucker
- Ausgabe als PDF
- Export als CSV
- Export über die Zwischenablage

2 ANSICHT DER BERICHTE / TABELLENANSICHT

Die Berichte sind nach **Datenbereichen** sortiert und können über den Navigator ausgewählt werden. Über die **Tabellenansicht** erhalten Sie eine ausführliche Listenansicht.



3 HINWEISE DER ENTWICKLER



Zentral zur Verfügung gestellte Berichte (sog. globale Berichtsschablonen) können vom Anwender nicht verändert werden. Es ist aber möglich, durch Exportieren und Importieren eine Kopie einer solchen Berichtsschablone anzulegen und diese dann mit dem entsprechenden Werkzeug innerhalb von ASV anzupassen. Dies gilt für Berichtsschablonen, die mit dem Listengenerator, Serienbriefgenerator oder Etikettengenerator erstellt wurden (erkennbar daran, dass die Schaltfläche **Bearbeiten** in der Berichtsbibliothek aktiv ist). Sog. fortgeschrittene Berichte werden mit einem externen Berichtswerkzeug (iReport) erstellt. Dies bedeutet, dass auch eine importierte Kopie einer solchen Berichtsschablone nicht innerhalb von ASV bearbeitet werden kann.